

# **Pôle scientifique et technologique**

VILLE D'AVRAY / SAINT-CLOUD / NANTERRE

## **Guide de l'étudiant·e 2018-2019**



**INSTITUT UNIVERSITAIRE DE TECHNOLOGIE**  
**UFR SYSTÈMES INDUSTRIELS & TECHNIQUES DE COMMUNICATION**

<http://cva.parisnanterre.fr>

<http://ufr-sitec.parisnanterre.fr>

► **DIRECTION IUT**

**Directeur**

Michel Batoufflet

**Responsable administrative**

Fabienne Mazzuchelli

**Secrétariat de direction**

Sandrine Goupil

01 40 97 48 02

secretariat-iut@liste.parisnanterre.fr

► **DIRECTION UFR SITEC** (SYSTÈMES INDUSTRIELS & TECHNIQUES DE COMMUNICATION)

**Directeur**

Bruno Serio

**Directrice adjointe**

Frédérique Gadot

**- Pôle Sciences pour l'Ingénieur - Ville d'Avray**

**Responsable Administrative Adjointe Sciences pour l'Ingénieur (Ville d'Avray)**

Céline Million

01 40 97 48 26

**Secrétariats Licences/Masters/CMI**

Nathalie Jonglez de Ligne

01 40 97 48 23

Nassira Bengareh

01 40 97 48 90

sec-sitec-va@liste.parisnanterre.fr

**- Pôle Métiers du Livre - Saint-Cloud**

**Directrice adjointe**

Cécile Rabot

**Responsable Administrative Adjointe Métiers du Livre (saint-Cloud)**

Hélène Aldéano

01 40 97 98 83

sec-sitec-sc@liste.parisnanterre.fr

► **SITES**

**> Ville d'Avray**

50, rue de Sèvres - 92 410 Ville d'Avray

Standard : 01 40 97 48 00

**> Saint-Cloud**

11, avenue Pozzo Di Borgo - 92 210 Saint-Cloud

Standard : 01 40 97 98 20

<http://polemlivre.parisnanterre.fr>

**> Nanterre**

200, avenue de la République - 92 000 Nanterre

01 40 97 98 27 (Départements GEA et CS)

<http://gea.parisnanterre.fr> - <https://csetudiants.parisnanterre.fr>

# SOMMAIRE

► <b>POUR BIEN COMMENCER</b>	
- Je viens de m'inscrire : ce que je dois faire	3
► <b>SCOLARITÉ GÉNÉRALE</b>	4
► <b>MES CONTACTS</b>	
- Secrétariats pédagogiques des formations	5
► <b>RELATIONS ENTREPRISES</b>	7
► <b>RELATIONS INTERNATIONALES</b>	7
► <b>VIE ÉTUDIANTE</b>	
- Se restaurer	8
- Associations étudiantes	8
- Installations sportives	8
► <b>BIBLIOTHÈQUES</b>	9
► <b>USAGES DU NUMÉRIQUE</b>	
- Plateformes pédagogiques	11
- Stillincontact	11
► <b>C2I / CLES</b>	12
► <b>BIA</b>	12
► <b>DOSSIER SOCIAL</b>	
- Bourses	13
- Service social	13
- Logement	14
► <b>MÉDECINE PRÉVENTIVE</b>	15
► <b>CONSIGNES HYGIÈNE ET SÉCURITÉ</b>	16
► <b>PLAN DES SITES</b>	
- Ville d'Avray	17
- Saint-Cloud	18
- Nanterre	19

## ► POUR BIEN COMMENCER



Vous venez de vous inscrire :

Votre carte d'étudiant multiservices est délivrée pour plusieurs années. Vous devez donc en prendre soin et la conserver sur vous afin de pouvoir la présenter à tout moment.

Elle comporte un service de monétique en ligne (IZLY) qui vous permettra de régler vos achats dans les cafétérias du CROUS et votre repas aux restaurants universitaires.

Si vous n'avez pas reçu de message d'activation, vous pourrez en demander le renvoi en allant sur le portail IZLY : [izly.fr](https://izly.fr)

### CE QUE VOUS DEVEZ FAIRE APRÈS VOTRE INSCRIPTION ADMINISTRATIVE :



#### **Activer mon adresse de messagerie et la consulter tout au long de l'année :**

Muni-e de votre carte d'étudiant-e, connectez-vous sur le site suivant :

<https://identite.parisnanterre.fr>, puis laissez-vous guider.



Votre compte vous permettra de recevoir tout courriel relatif au déroulement de votre scolarité (convocations examen C2I, examen CRL...), les informations sur la vie de l'établissement,...

Seuls les identifiants de messagerie vous permettent d'accéder à différentes ressources et espaces pédagogiques :

- Un espace numérique de travail : <https://ent.parisnanterre.fr>, qui vous permet d'obtenir différents documents (certificat de scolarité,...).

Cet espace est indispensable pour gérer votre messagerie, accéder à certains postes de travail, réaliser vos inscriptions parallèles au CLES ou au C2I et accéder au wifi.



#### **Si je deviens boursier-ière après m'être inscrit-e administrativement :**

- Je télécharge ma notification définitive de bourse sur mon dossier social étudiant :



<https://www.messervices.etudiant.gouv.fr> à la rubrique suivi DSE

- L'apporter très rapidement à la scolarité générale pour demander le remboursement de mes droits d'inscription et valider mon statut d'étudiant boursier.



#### **Si je signe un contrat d'apprentissage après m'être inscrit administrativement :**

- Je présente **OBLIGATOIREMENT** la copie de ce contrat dans les meilleurs délais, à la scolarité générale pour obtenir le statut d'apprenti.



## ► SCOLARITÉ GÉNÉRALE



La scolarité générale est à votre disposition tout au long de l'année, pour vous conseiller, vous informer et vous accompagner, en particulier pour les démarches suivantes :

- obtenir une nouvelle carte d'étudiant en cas de perte,
- déclarer un changement de coordonnées (postales, téléphoniques, mail),
- déclarer un accident,
- régulariser votre situation comptable,
- vous renseigner sur les modalités d'accueil du service social de l'Université.

### > Localisation :



50, rue de Sèvres - 92410 Ville d'Avray  
Bâtiment A1 - Niveau 2 - bureau 220

Pour tout renseignement :



[scolarite-pst@liste.parisnanterre.fr](mailto:scolarite-pst@liste.parisnanterre.fr)



### **Du 1<sup>er</sup> Octobre 2018 au 21 juin 2019 (Hors vacances scolaires) :**

Lundi, Mardi et Jeudi : 9h00-12h00/13h30-16h30  
Mercredi : 9h00-16h30  
Vendredi : 9h00-13h30

### **Du 24 juin 2019 au 27 septembre 2019 (et petites vacances scolaires) :**

Du lundi au vendredi : 9h00-12h00/13h30-15h30  
*Sur rendez-vous uniquement*

### > Responsable Scolarité Générale :

Sophie Moulinier

### > Gestionnaires :



Caroline Touraille  
01 40 97 57 98



Tiffany Chittier  
01 40 97 57 97

## ► SECRÉTARIATS PÉDAGOGIQUES : CONTACTS PAGE SUIVANTE

Votre secrétariat pédagogique est votre interlocuteur privilégié s'agissant des questions :

- d'emploi du temps
- de notes
- de justification d'absence ou de retard
- de convention de stage

# ► MES CONTACTS : SECRÉTARIATS PÉDAGOGIQUES



## SITE DE VILLE D'AVRAY

### ☐ DÉPARTEMENT GEII

#### ■ DUT GEII :

- 📍 Bâtiment B - Niveau 2  
Bureaux B.214 / B.229
- ☎ 01 40 97 48 13 / 48 17
- @ secretariat-geii@liste.parisnanterre.fr

#### ■ LP I2AP / ■ LP MHR :

- 📍 Bâtiment B - Niveau 2  
Bureaux B.214 / B.229
- ☎ 01 40 97 48 13
- @ secretariat-lpiiap@liste.parisnanterre.fr  
secretariat-lpmhr@liste.parisnanterre.fr

### ☐ DÉPARTEMENT GMP

#### ■ DUT GMP :

- 📍 Bâtiment A2 - Niveau 2  
Bureaux A2.203 / A2. 201
- ☎ 01 40 97 57 84 / 57 85
- @ secretariat-gmp@liste.parisnanterre.fr

### ☐ DÉPARTEMENT GTE

#### ■ DUT GTE :

- 📍 Bâtiment A1 - Niveau 3  
Bureaux A1.323.a / A1.323.b
- ☎ 01 40 97 58 01 / 58 02
- @ secretariat-gte@liste.parisnanterre.fr

#### ■ LP MGB :

- 📍 Bâtiment A1 - Niveau 3  
Bureaux A1.323.b
- ☎ 01 40 97 58 01
- @ secretariat-lpmgb@liste.parisnanterre.fr

#### ■ LP M2E :

- 📍 Bâtiment A1 - Niveau 3  
Bureaux A1.323.a / A1.323.b
- ☎ 01 40 97 58 01 / 58 02
- @ secretariat-lpmee@liste.parisnanterre.fr

### ☐ LICENCES PRO AÉRONAUTIQUES

#### ■ LP EAS/PAS/SAS :

- 📍 Bâtiment A1 - Niveau 3  
Bureau A1.326
- ☎ 01 40 97 48 22
- @ secretariat-lpaero@liste.parisnanterre.fr

## SITE DE SAINT-CLOUD

### ☐ DÉPARTEMENT INFOCOM




#### ■ DUT INFOCOM ■ LP BIBLIOTHÈQUE ■ LP LIBRAIRIE

- 📍 2<sup>ème</sup> étage  
Bureau 239
- ☎ 01 40 97 98 66
- @ secretariat-infocom@liste.parisnanterre.fr

## SITE DE NANTERRE




### ☐ DÉPARTEMENT CS

#### ■ DUT CS :




-  Bâtiment E - Niveau 2  
Bureau E.210
-  01 40 97 98 27
-  [secretariat-dut-cses@liste.parisnanterre.fr](mailto:secretariat-dut-cses@liste.parisnanterre.fr)

### ☐ DÉPARTEMENT GEA

#### ■ DUT GEA :

-  Bâtiment E - Niveau 2  
Bureau E.210
-  01 40 97 98 27
-  [secretariat-gea@liste.parisnanterre.fr](mailto:secretariat-gea@liste.parisnanterre.fr)



#### ■ LP REVCO :

-  Bâtiment E - Niveau 2  
Bureau E.210
-  01 40 97 98 27
-  [secretariat-lprevco@liste.parisnanterre.fr](mailto:secretariat-lprevco@liste.parisnanterre.fr)




## SITE DE VILLE D'AVRAY

### ☐ SCIENCES POUR L'INGÉNIEUR




#### ■ LICENCES / MASTERS FI / FC

-  Bâtiment D - Niveau 1  
Bureau D.12.2.1
-  01 40 97 48 23

#### ■ LICENCES / MASTERS FA

-  Bâtiment D - Niveau 1  
Bureau D.12.2.2
-  01 40 97 48 90
-  [sec-sitec-va@liste.parisnanterre.fr](mailto:sec-sitec-va@liste.parisnanterre.fr)



-  Bâtiment D - Niveau 0  
Bureau D.02.1
-  01 40 97 48 85
-  [antoine.bardaille@parisnanterre.fr](mailto:antoine.bardaille@parisnanterre.fr)

## SITE DE SAINT-CLOUD

### ☐ MÉTIERS DU LIVRE

#### ■ LICENCES / MASTERS

-  2<sup>ème</sup> étage  
Bureau 231
-  01 40 97 98 83
-  [sec-sitec-sc@liste.parisnanterre.fr](mailto:sec-sitec-sc@liste.parisnanterre.fr)

## ► APPRENTISSAGE



Notre Service Apprentissage guide les étudiants dans leurs démarches pour trouver une entreprise.

Le service :

- informe et oriente les entreprises sur leurs recherches de candidats.
- centralise les offres d'emplois et de stages, les analyse et les diffuse auprès des étudiants répondant au profil, aux anciens diplômés ainsi qu'auprès des responsables des formations concernées.

### > Responsable de service :

Christiane Bougan  
01 40 97 48 21  
[christiane.bougan@parisnanterre.fr](mailto:christiane.bougan@parisnanterre.fr)

### > Secrétariat :

 01 40 97 48 61  
 [apprentissage-pst@liste.parisnanterre.fr](mailto:apprentissage-pst@liste.parisnanterre.fr)

## ► FORMATION CONTINUE/VAE

### > Responsable de service :

Antoine Bardaille  
01 40 97 48 85

### > Secrétariat :

 01 40 97 48 14  
 [fcontinue@liste.parisnanterre.fr](mailto:fcontinue@liste.parisnanterre.fr)

 <http://pst-fc.parisnanterre.fr>

## ► RELATIONS INTERNATIONALES



Dans le cadre de votre scolarité, de nombreuses possibilités s'offrent à vous en termes d'échanges internationaux (mobilité d'études, stages à l'étranger, SummerSchool,...).

Pour de plus amples informations sur ces programmes, rapprochez-vous de votre secrétariat pédagogique, de votre enseignant d'anglais ou du service de scolarité générale.



Une bourse du Conseil Régional d'Ile de France peut être attribuée pour ces mobilités sous certaines conditions. renseignez-vous auprès du service de scolarité générale.



# ► VIE ÉTUDIANTE

## RESTAURATION

### > À VILLE D'AVRAY

#### – Cafétéria

Au rez-de-chaussée du bâtiment B, la cafétéria est ouverte :  
du lundi au vendredi de 9h00 à 14h30.

#### – Restaurant Universitaire

Le CROUS met à votre disposition un restaurant universitaire, ouvert  
du lundi au vendredi de 12h00 à 13h30.

Règlement des repas : Carte IZLY (Renseignements : <http://izly.fr>)

#### – À l'extérieur

Bar/Tabac/Restaurant "Les Jardies"  
Crêperie "La Bonne Humeur"  
Pizza à emporter "Web Pizza"

### > À SAINT-CLOUD

#### – Cafétéria du site

Ouverte du lundi au vendredi de 8h30 à 14h00

### > À NANTERRE

Retrouvez sur le portail étudiant du site de l'Université, tous les points de restauration à votre disposition :

 <https://etudiants.parisnanterre.fr> - Onglet Informations pratiques

## ASSOCIATIONS ÉTUDIANTES

### > À VILLE D'AVRAY

#### – Polarbeer

contact : [polarbeer.bde@gmail.com](mailto:polarbeer.bde@gmail.com)

### > À SAINT-CLOUD

#### – Byblos

contact : [bde.byblos@gmail.com](mailto:bde.byblos@gmail.com)

#### – Expression Livre

contact : [expressionlivre@gmail.com](mailto:expressionlivre@gmail.com)

### > À NANTERRE

#### – La Piste

contact : [bde.lapiste@gmail.com](mailto:bde.lapiste@gmail.com)

## INSTALLATIONS SPORTIVES

Le service universitaire des activités physiques et sportives (suaps) propose à l'ensemble de la communauté universitaire de très nombreuses activités physiques et sportives : sports aquatiques (natation, plongée sous marine) et de plein air, activités corporelles de base, sports collectifs, danses et arts du mouvement...

INSCRIPTION : tout au long de l'année. sur le stand d'inscription (bât. A), puis à l'accueil du CSU.

Les droits d'adhésion vous donnent accès à toutes activités physiques, sportives et d'expressions (hors piscine et tennis), sous réserve des places disponibles.

Plus d'informations : <http://nanterresportcampus.fr>



## ► BIBLIOTHÈQUES

VILLE D'AVRAY



### > BIBLIOTHÈQUE UNIVERSITAIRE

Responsable : Andjelka Hrnjez  
01 40 97 58 09

Accueil du public :  01 40 97 58 65

Horaires d'ouverture : lundi - vendredi  
8h00 - 18h00

La bibliothèque offre, en prêt ou en consultation, des ouvrages s'adressant à tous les cycles enseignés dans l'établissement et concernant les domaines des sciences pour l'ingénieur.

Vous y trouvez la documentation relative aux domaines de l'électronique, l'électricité, des automatismes, de la mécanique des fluides, de l'étude des matériaux et vibrations, la thermique, la propulsion et les technologies liées aux sciences de l'environnement.

- 9 000 ouvrages en accès libre

- 60 titres de périodiques, des Thèses

- Des ressources électroniques (bouquets de revues, ouvrages, thèses, multimédia,...)



<http://cva.parisnanterre.fr> - Onglet [Formation et scolarité](#) - Rubrique [Bibliothèque](#)

### > BIBLIOTHÈQUE MUNICIPALE

Elle est gratuite pour les habitants, les employés et les personnes scolarisées à Ville d'Avray.

Coordonnées : Place Charles De Gaulle - 92410 Ville d'Avray  
01 47 50 35 41



<http://bibliotheque.mairie-villedavray.fr>

SAINT-CLOUD

### > BIBLIOTHÈQUE UNIVERSITAIRE

Horaires d'ouverture : lundi - vendredi  
10h00 - 19h00

La bibliothèque, gérée par Médiadix, est associée au service commun de documentation de l'université. Son catalogue est consultable sur les sites internet du SCD :



<http://scd.parisnanterre.fr>, Onglet [Bibliothèques](#) - Bibliothèque Pôle Métiers du Livre/ Médiadix



## > BIBLIOTHÈQUE MUNICIPALE

Coordonnées : 60, rue Gounod - 92210 Saint-Cloud - 01 46 02 50 08  
[mediatheque@saintcloud.fr](mailto:mediatheque@saintcloud.fr)



[www.mediatheque-saintcloud.fr](http://www.mediatheque-saintcloud.fr)

La médiathèque de Saint-Cloud est gratuite pour les moins de 25 ans, quelle que soit la commune de résidence.

## NANTERRE

## > BIBLIOTHÈQUE UNIVERSITAIRE

Renseignements :  01 40 97 72 01



[scd-bu@liste.parisnanterre.fr](mailto:scd-bu@liste.parisnanterre.fr)

Horaires d'ouverture : 

lundi - vendredi	samedi
8h30 - 20h00	10h00 - 18h00



<http://scd.parisnanterre.fr>

## > BIBLIOTHÈQUES D'UFR

### – Département GEA : bibliothèque de l'UFR SEGMI



<http://scd.parisnanterre.fr>, rubrique Bibliothèques - BUFR SEGMI

Bâtiment G, 1<sup>er</sup> étage, salle G 113.

Accueil : 01 40 97 78 68

Horaires d'ouverture : 

lundi - vendredi
8h00 - 18h30

### – Département Carrières Sociales : bibliothèque de l'UFR SPSE



<http://scd.parisnanterre.fr>, Rubrique Bibliothèques - BUFR SPSE

Bâtiment C, rez-de-chaussée, salle R01

Horaires d'ouverture : 

Lundi au Vendredi
9h30-19h00

# ► USAGES DU NUMÉRIQUE

## LES PLATEFORMES PÉDAGOGIQUES



Le **Centre Optimisé de Médiatisation et de Technologies Educatives (Comete)** met en œuvre une plateforme d'enseignement en ligne à l'aide du logiciel libre Moodle, utilisé dans de très nombreuses universités.

### > LA PLATEFORME "COURSENLIGNE"

Elle permet à chaque étudiant :

- d'accéder aux espaces des cours auxquels il est inscrit ;
- de trouver dans ces espaces, les ressources, les activités et autres informations que l'enseignant aura déposés à son intention ;
- de disposer d'un gestionnaire de fichiers qui lui permet de stocker ses fichiers mais aussi de les partager avec d'autres étudiants et avec son enseignant ;
- de disposer, comme sur chaque plateforme communautaire, d'un espace personnel dans lequel il peut renseigner "son profil" et communiquer via un chat, des forums ou par email.

Pour vous connecter à la plateforme vous devez disposer d'une adresse email de l'université (u-parisnanterre.fr) valide et activée.

Il est recommandé d'utiliser Firefox ou Internet Explorer pour accéder à "coursenligne".

Rendez-vous sur le site : <https://coursenligne.parisnanterre.fr>

### > LA PLATEFORME "IUT EN LIGNE" :

La médiathèque d'IUT en ligne offre un ensemble de ressources pédagogiques variées dans leurs formes, leur approche pédagogiques, leurs contenus : unités d'apprentissage, cours, travaux dirigés, textes, images, exercices et simulateurs interactifs, travaux pratiques en réseau, sons, tests d'auto-évaluation,

Rendez-vous sur le site : [www.iutenligne.net](http://www.iutenligne.net)

## LE RÉSEAU STILLINCONTACT



Still In Contact est le site du réseau des étudiants et diplômés de l'IUT. Avec votre login personnel (distribué lors de votre arrivée) vous aurez accès à : un réseau des étudiants et diplômés de votre DUT ou LP depuis 2004 ; des interviews de diplômés en poste ou en poursuite d'études ; des offres d'emploi et de stages ciblées ; la liste des formations ayant accueilli des diplômés de votre département d'IUT ; un moteur de recherche sur les formations, les entreprises...

Pour quoi faire ? : pour préparer votre après DUT et votre projet professionnel, contacter des diplômés qui sont dans des écoles/entreprises que vous souhaiteriez intégrer, mettre à jour votre CV et surtout créer votre réseau professionnel.

Rendez-vous sur le site : [www.stillincontact.com](http://www.stillincontact.com)

## ► LE C2i



Le Certificat Informatique et Internet (C2i) est une certification nationale mise en place dans les établissements d'enseignement supérieur. Reconnu sur la marché du travail, il permet de valider un niveau de compétences pour l'usage des outils informatiques et de l'internet.

**Renseignez-vous auprès de votre secrétariat pédagogique.**

## ► LE CLES



**« Certificat en Langue de l'Enseignement Supérieur »**

Cette certification permet aux candidats d'attester de leur niveau de compétences en langue auprès d'une autre université, d'un employeur, ou lors d'inscription à un concours de recrutement de la fonction publique par exemple.

**Renseignez vous auprès de votre professeur d'anglais.**

## ► LE BIA



Le **brevet d'initiation aéronautique (BIA)** est un examen national qui permet à son titulaire d'obtenir des bourses allant de 50 à 1700 euros auprès de la Fédération Française Aéronautique (plus d'information sur [www.ff-aero.fr](http://www.ff-aero.fr)) pour réaliser des vols en tant que pilote aux commandes et pour apprendre à piloter.

Pour les étudiants, le BIA est une plus-value non négligeable à mettre en valeur lors d'un entretien d'embauche (stage/emploi) ou sur un Curriculum Vitae. De plus l'épreuve facultative d'aéronautique du concours "Ingénieur Électronicien des Systèmes de Sécurité Aérienne" de l'ENAC est calquée sur le contenu du BIA.

### ► Formation BIA

Elle comprend tous les cours théoriques dans votre école avec un instructeur professionnel, la préparation à l'examen BIA, les supports de cours (livrets de révisions), le matériel aéronautique, la participation aux soirées Ambassadeur ainsi qu'un accès illimité à l'espace-membre (téléchargement des cours, calendrier, forum etc).

### ► Activités facultatives :

#### 1- Vol BIA = 199 euros

C'est le moment pour l'élève de piloter, de naviguer, et de mettre en application toutes les connaissances théoriques acquises durant l'année, sous la surveillance de son instructeur.

#### 2- Stage d'anglais aéronautique "English Live Air Show" = 399 euros.

100% en Anglais, ce stage vous permet de vous immerger dans les rôles de pilotes, d'hôtesse de l'air, de contrôleurs aériens, etc. Pour cela, 2 pilotes professionnels et 1 hôtesse anglophones, vous aident pendant 4 jours non-stop (Petits déjeuners et déjeuners compris), à améliorer votre anglais et votre connaissance du monde aéronautique.

### ► Inscription à la formation :

Le nombre de places est limité à 40. S'il y a plus de 40 candidats, les premiers à avoir suivi la totalité de la démarche d'inscription (y compris le paiement) seront inscrits.

**Fiche d'inscription à retirer auprès de :**



Karen Houé



Secrétariat GEII - Bâtiment B - Niveau 2 - Bureau B.229

01 40 97 48 17



[karen.houe@parisnanterre.fr](mailto:karen.houe@parisnanterre.fr)



### > BOURSES DE L'ENSEIGNEMENT SUPÉRIEUR

#### – BOURSES SUR CRITÈRES SOCIAUX

Comment faire sa demande ?

Saisissez votre demande sur le site : <https://messervices.etudiant.gouv.fr> et laissez-vous guider.

#### – BOURSES DÉPARTEMENTALES

Chaque année, certains conseils généraux votent des crédits pour l'action de bourses départementales.

*Renseignez-vous auprès de la préfecture de votre département.*

## SERVICE SOCIAL DU CROUS



Le service social du CROUS est assuré par des Assistant-e-s de service social qui vous écoutent, vous informent, vous conseillent et vous accompagnent, dans le respect du secret professionnel.

Des aides financières ponctuelles peuvent ainsi être accordées selon certains critères après examen de votre situation.

Pour toute prise de rendez-vous :

Secrétariat  
Bâtiment E - salle 19  
Campus de Nanterre

#### *Pour les étudiants de Ville d'Avray ou de Saint-Cloud uniquement :*

→ Prise de rendez-vous directe possible par mail auprès de :



[service-social.nanterre@crous-versailles.fr](mailto:service-social.nanterre@crous-versailles.fr)

ou

Se présenter au service de scolarité générale à Ville d'Avray :



Bâtiment A1 - bureau 220



[scolarite-pst@liste.parisnanterre.fr](mailto:scolarite-pst@liste.parisnanterre.fr)



## > RÉSIDENCE UNIVERSITAIRE

Implantée sur le campus, elle est gérée par le [CROUS de Versailles](#).  
L'admission se fait sur des critères sociaux et universitaires.

Inscription par internet : <https://messervices.etudiant.gouv.fr>

## > RÉSIDENCE POUR ÉTUDIANTS

### - Résidence PICASSO

67, avenue Picasso - 92000 Nanterre  
01 40 04 04 53

Informations/réservations/autres résidences :

<http://www.adele.org>

<http://www.fac-habitat.com/fr/>

### - Les Cantilènes

22, rue de Marnes - 92410 Ville d'Avray

Informations/réservations/autres résidences :

<http://www.studefi.fr>

## > OFFRES DE LOGEMENT EN LOCATION

Des particuliers louent des logements dans la région. La liste de ces logements est consultable à la scolarité générale et également téléchargeable sur le site de l'IUT :

[cva.parisnanterre.fr](http://cva.parisnanterre.fr)



## > LOGEMENT INTERGÉNÉRATIONNEL


Des associations mettent en relation des étudiants à la recherche d'un logement et des seniors disposant d'une chambre confortable. L'étudiant y loge gratuitement (ou avec une petite participation aux charges) en contrepartie de quelques services (présence nocturne, jardinage, accompagnement pour faire les courses,...) et le partage de moments privilégiés tels que l'initiation à l'informatique.

- Ensemble2Génération : <http://www.ensemble2generations.fr/>
- Le Pari Solidaire : <http://www.leparisolidaire.fr/>
- Besoin de Toit : <http://besoin2toit.com>  
contact@besoin2toit.com - 06 34 50 01 28

Des consultations gratuites vous sont proposées sur rendez-vous en :

- Renseignements : Médecine Préventive  
Campus Universitaire de Nanterre  
Bâtiment E - Porte 05

Rendez-vous :  01 40 97 75 33  
 [medecine-preventive@liste.parisnante.fr](mailto:medecine-preventive@liste.parisnante.fr)

 De manière générale, en cas de problème de santé pouvant nuire à votre cursus universitaire, vous devez :

- prévenir votre secrétariat pédagogique,
- vous faire connaître auprès du service médical de l'université.

L'Université Paris Nanterre a mis en place une cellule pour faciliter le droit à compensation et l'accès au savoir des personnes en situation de handicap.

Si vous êtes concernés, en cas de handicap ou de maladie invalidante, il est impératif de vous faire connaître, dès le début de l'année universitaire, auprès du Service Handicaps & Accessibilités.

Contact : **Service Handicaps et Accessibilités**  
Bât.DD - salle R 05  
 [servicehandicap@liste.parisnanterre.fr](mailto:servicehandicap@liste.parisnanterre.fr)

Tél. : 01 40 97 58 79  
Fax : 01 40 97 71 46



## ► CONSIGNES HYGIÈNE & SÉCURITÉ



### > CONSIGNES GÉNÉRALES DE SÉCURITÉ :

- Interdiction de fumer dans les locaux ;
- Ne jamais encombrer les issues de secours ;
- Interdiction de jeter des produits dangereux dans le réseau d'eau ;
- Respecter le code de la route et les modalités d'accès interne au sein des établissements ;
- Signaler systématiquement toute intervention d'entreprises extérieures au contact Hygiène & Sécurité de l'établissement pour autorisation.

### > CONSIGNES LORS DE LA DÉCOUVERTE D'UN INCENDIE :

Vous découvrez un incendie, vous devez :

- Donner l'alerte en utilisant un boîtier d'alarme incendie ou appeler le numéro d'urgence interne (voir tableau récapitulatif) ;
- Intervenir si possible en utilisant le moyen d'extinction adapté le plus proche ;
- Évacuer les locaux en suivant les équipes d'évacuation.

### > CONSIGNES EN CAS D'INCENDIE :

Dès le signal d'évacuation, vous devez :

- Arrêter toutes vos activités et éteindre si possible les machines et appareils sous tension ;
- Évacuer les locaux en suivant les équipes d'évacuation ;
- Se regrouper au point de rassemblement (voir tableau récapitulatif) ;
- Signaler aux responsables présents ou aux services d'urgence si vous avez connaissance de personnes non évacuées.

### > CONSIGNES EN CAS D'ACCIDENT :

- Protéger la victime, vous assurer qu'il n'y a pas de risques supplémentaires du fait de sa situation ;
- Alerter si possible un secouriste s'il y en a à proximité ;
- Alerter le SAMU au 15 ou au 112 et/ou le numéro d'urgence interne (voir tableau récapitulatif) ;
- Secourir la victime et rester avec elle jusqu'à l'arrivée des secours.

### > INFORMATIONS UTILES :

Vous trouverez ci-dessous les informations et numéros utiles pour chaque site de l'IUT.

	Ville d'Avray	Saint-Cloud	Nanterre
Numéro d'urgence interne	06 77 50 23 30	01 40 97 98 20	01 40 97 74 00
Emplacement du point de rassemblement	Cour centrale	Devant l'entrée piétonne du pôle Rue P. Di Borgo	Devant l'entrée principale
Contact Hygiène & Sécurité	C. Ottenwaelter 06 08 33 27 98	C. Ottenwaelter 06 08 33 27 98	S. Zouita 06 46 19 29 08
Service médical	01 40 97 75 32		
SAMU	15		
Police	17		
Pompier	18		
Hôpital le plus proche	Hôpital Jean Rostand 01 41 14 75 15 (Sèvres)	Hôpital des 4 Villes 01 49 11 60 42	Hôpital Max Foureastier 01 47 69 65 65

# ► PLANS DES SITES

## VILLE D'AVRAY : PÔLE SCIENCES POUR L'INGÉNIEUR

50, rue de Sèvres - 92410 VILLE D'AVRAY  
01 40 97 48 00  
<http://cva.parisnanterre.fr>

### Gare SNCF

[www.transilien.fr](http://www.transilien.fr)

Station SNCF « Sèvres-Ville d'Avray »

■ **Ligne L** : Paris Saint-Lazare ou La Défense

>>> Direction Versailles Rive Droite

11 minutes depuis La Défense

24 minutes depuis Saint-Lazare

■ **Ligne U** : La Verrière ou La Défense

8 minutes depuis Versailles Chantiers

18 minutes depuis Saint-Quentin-en-Yvelines

### Bus

[www.ratp.fr](http://www.ratp.fr)

Ligne 26 >>> station Sèvres-Ville d'Avray-Gare SCNF R.D.

Ligne 469 >>> station Sèvres-Ville d'Avray-Gare SCNF R.D.



di Borgo - 92210 SAINT-CLOUD  
01 40 97 98 20  
<http://polemlivre.parisnanterre.fr>

## Gare SNCF

www.sncf.fr

Station SNCF « Saint-Cloud »

■ **Ligne L : Paris Saint-Lazare ou La Défense**

>>> Direction Versailles Rive Droite

## 10 minutes depuis La Défense

20 minutes depuis Saint-Lazare

■ **Ligne U : La Verrière ou La Défense**

12 minutes depuis Versailles Chantiers

22 minutes depuis Saint-Quentin-en-Yvelines

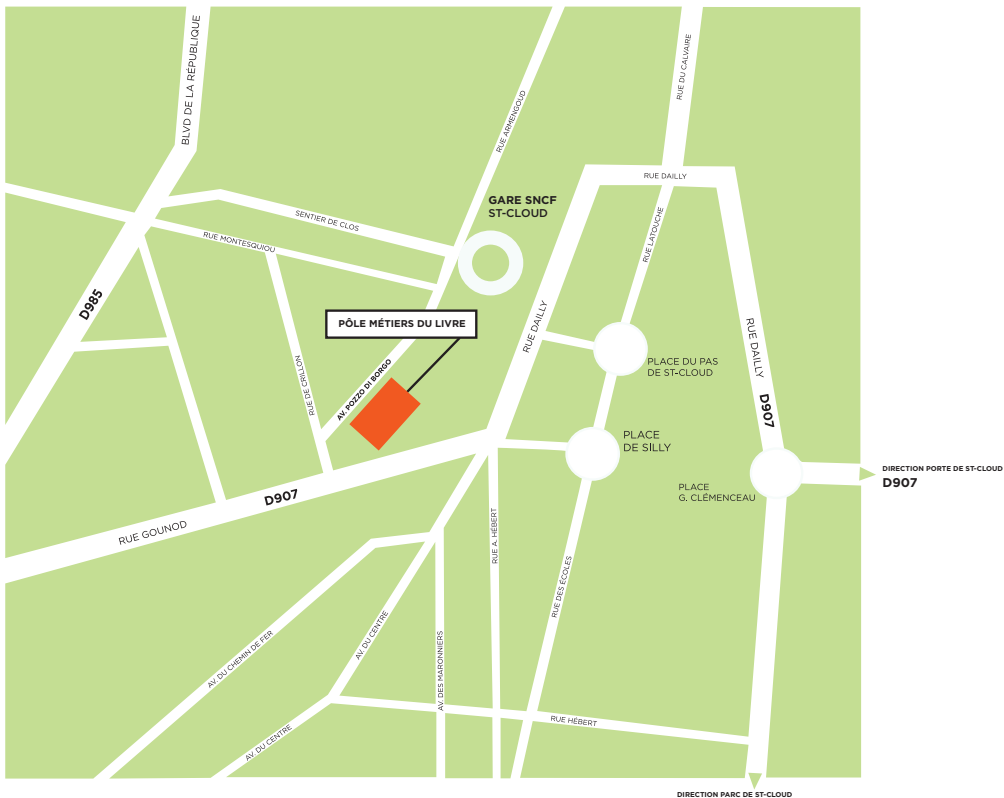
**Métro / bus**

[www.ratp.fr](http://www.ratp.fr)

Ligne 9 >>> Station Pont de Sèvres

Ligne 10 >>> Station Boulogne / Pont de Saint-Cloud

Puis bus lignes 160, 460 ou 467 >>> arrêt Collège Gounod (juste après l'arrêt gare de St Cloud), descendre la rue de Gounaud, prendre la rue de Crillon puis 1<sup>ère</sup> à droite, la rue Pozzo di Borgo.



200, avenue de la République  
92000 Nanterre  
Pôle IUT : 01 40 97 98 27

### Gare SNCF

[www.sncf.fr](http://www.sncf.fr)

Station SNCF Nanterre Université

Ligne Saint-Lazare/Nanterre Université.

### Gare RER

Prendre la ligne A du R.E.R., direction Saint-Germain-en-Laye, et descendre à la station "Nanterre-Université". De la station "Châtelet / Les Halles" ou "Auber", comptez de 15 à 10 minutes de trajet.

### Méto / bus

[www.ratp.fr](http://www.ratp.fr)

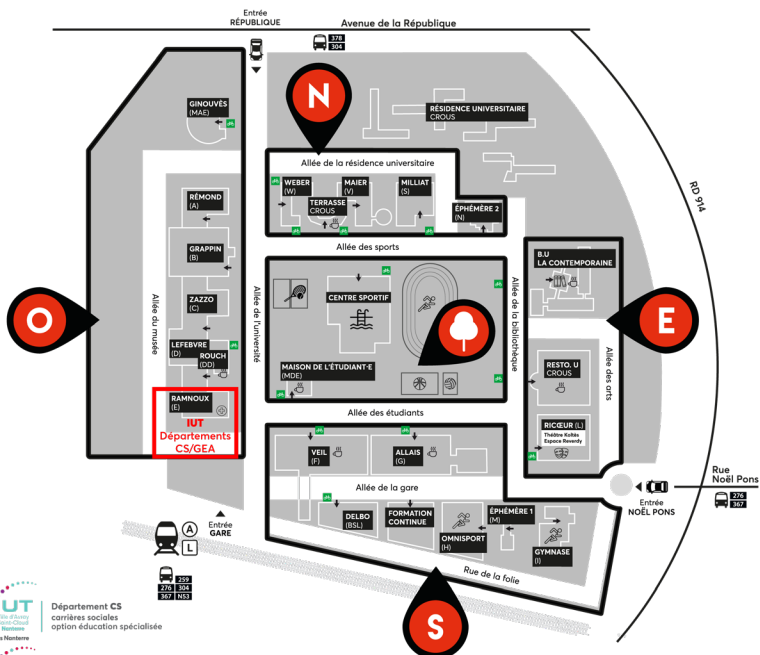
> Arrêt Nanterre Université par :

- ligne 367 "Rueil Malmaison RER - Pont de Bezons"
- ligne 304 "Nanterre Place de la Boule - G.Péri Asnières Gennevilliers"
- ligne 357 "Cimetière Parc du Mont Valérien - Nanterre Place des Muguet"

> Arrêt Université paris X par :

- ligne 378 "Nanterre Ville RER - Asnières Gennevilliers Les Courtilles"

## Plan du campus - Université Paris Nanterre



## IUT



<https://www.facebook.com/iutvda/>  
<https://www.facebook.com/DUT.GEA.Paris.Nanterre/>  
<https://www.facebook.com/GTEVDA/>  
<https://www.facebook.com/EducationSpecialiseeNanterre/>  
<https://www.facebook.com/robotconceptvilledavray/>  
<https://www.facebook.com/Adveva-1514501928875728/>  
<https://www.facebook.com/PBVDA/>



[https://twitter.com/GEII\\_IUTVA](https://twitter.com/GEII_IUTVA)  
<https://twitter.com/ADVEVA92>  
[https://twitter.com/TEAM\\_RCVA](https://twitter.com/TEAM_RCVA)

## UNIVERSITÉ



<https://www.facebook.com/universite.paris.nanterre>



<https://twitter.com/uparisanterre>



<https://www.linkedin.com/edu/school?id=12550&trk=edu-cp-title>



<https://www.instagram.com/uparisanterre/>

This image shows a single sheet of white paper with horizontal ruling lines. The lines are evenly spaced and run across the width of the page. There are no margins, text, or other markings on the paper.



Journée d'accueil des nouveaux étudiants de DUT

**JANE  
2018**

SITE DE VILLE D'AVRAY

**13.09.18**

**JEUDI**

**13H00**

**AU PROGRAMME :**

Forum des BDE : POLARBEER (Ville d'Avray), BDE GEA-CS (Nanterre), BYBLOS (Saint-Cloud)

Stand des associations

Food Truck, Animations, Activités culturelles et sportives...

**CONTACTS INFO**

[polarbeer.bde@gmail.com](mailto:polarbeer.bde@gmail.com)

<http://cva.parisnanterre.fr>



► **Ville d'Auray**

50, rue de Sèvres

92410 Ville d'Auray

01 40 97 48 00

<http://cva.parisnanterre.fr>

<http://ufr-sitec.parisnanterre.fr>

► **Saint-Cloud**

11, avenue Pozzo di Borgo

92210 Saint-Cloud

01 40 97 98 20

<http://polemlivre.parisnanterre.fr>

► **Nanterre**

200, avenue de la République

92000 Nanterre

01 40 97 98 27

<http://gea.parisnanterre.fr>

<http://csetudiants.parisnanterre.fr>

